



Management von E-Series Systemen

E-Series

NetApp
November 15, 2023

Inhalt

- Management von E-Series Systemen 1
 - Sie sehen Ihre E-Series Systeme an 1
 - Entfernen Sie eine E-Series Arbeitsumgebung 2

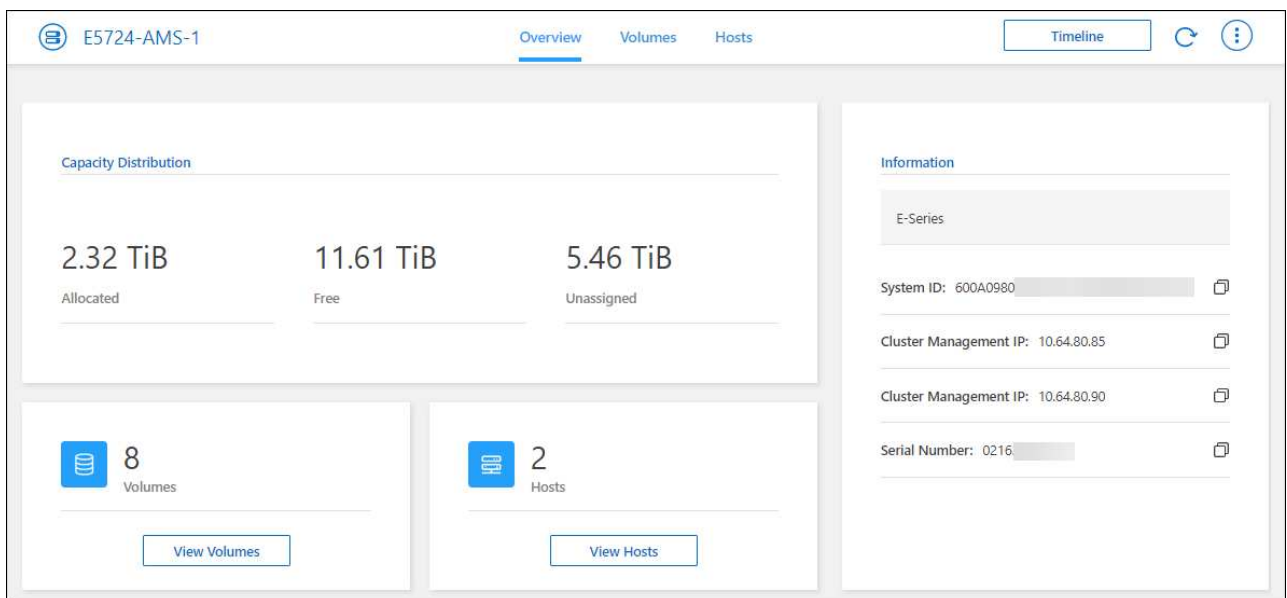
Management von E-Series Systemen

Sie sehen Ihre E-Series Systeme an

Nachdem Sie die E-Series Systeme ermittelt haben, können Sie Details zur Kapazitätsverteilung, zu Volumes und Hosts anzeigen.

Schritte

1. Wählen Sie im Navigationsmenü die Option **Storage > Canvas** aus.
2. Wählen Sie auf der Seite Bildschirm die Arbeitsumgebung E-Series aus, die Sie anzeigen möchten.
3. Wählen Sie eine der Registerkarten aus, um weitere Details zu Ihrem E-Series System anzuzeigen:
 - **Überblick:** Eine detaillierte Ansicht der Kapazitätsverteilung (zugewiesene, freie und nicht zugewiesene Kapazität) des Systems, der Anzahl der Volumes, Hosts und mehr.

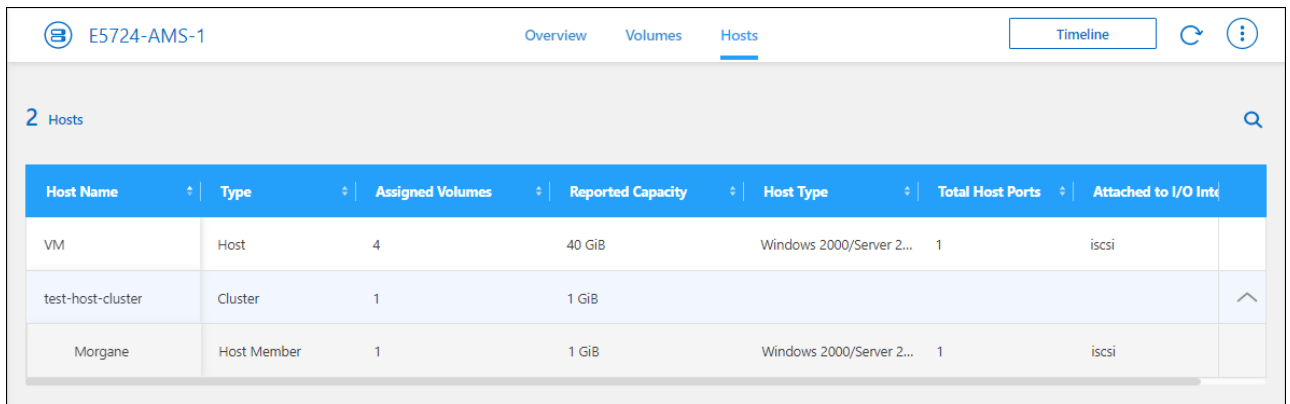


- **Volumes:** Details zu den Volumes auf dem System, einschließlich Zuweisung, RAID-Level, zugewiesene Kapazität und mehr.

The screenshot shows the 'Volumes' tab for system E5724-AMS-1. At the top, a 'Volumes Summary' bar shows 8 Volumes, 3 DDP, 5 Volume Groups, and 2.3 TiB Allocated Capacity. Below this is a table of 8 volumes. The first three rows are visible:

Volume Name	Status	Assigned to	DDP/Volume Group	Raid Level	Allocated Capacity
11	OPTIMAL	Cluster test-host-cluster	Volume Group VG_5	raid5	1 GiB
2	OPTIMAL	Host Morgane	Pool DDP1	raid6	4 GiB
DDP_VOL1	OPTIMAL	Host VM	Pool DDP1	raid6	12 GiB

- **Hosts:** Details zu den Hosts, die I/O an ein Volume auf dem Speichersystem senden.



Host Name	Type	Assigned Volumes	Reported Capacity	Host Type	Total Host Ports	Attached to I/O Interface
VM	Host	4	40 GiB	Windows 2000/Server 2...	1	iscsi
test-host-cluster	Cluster	1	1 GiB			
Morgane	Host Member	1	1 GiB	Windows 2000/Server 2...	1	iscsi

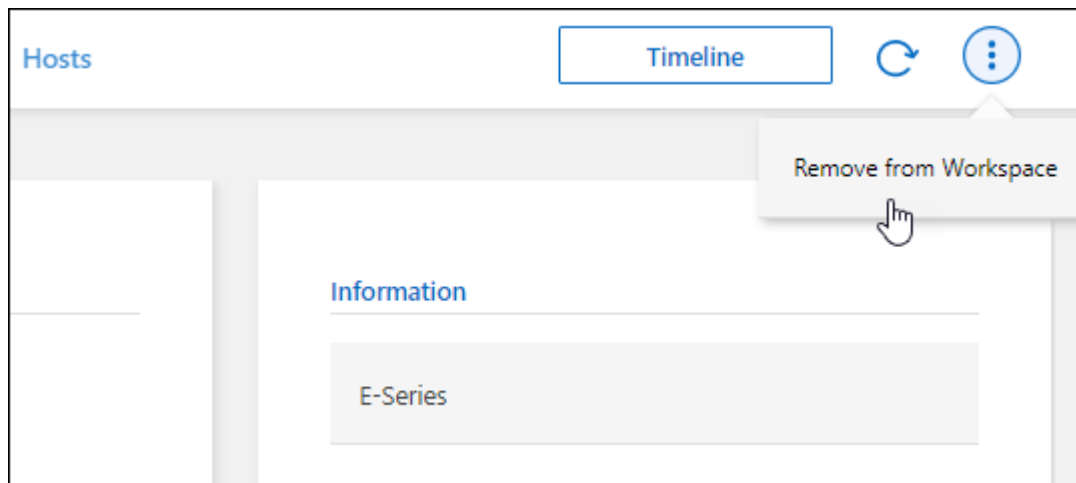
Entfernen Sie eine E-Series Arbeitsumgebung

Entfernen Sie eine Arbeitsumgebung der E-Series, wenn Sie sie nicht mehr über BlueXP managen möchten.

Das Entfernen der Arbeitsumgebung hat keine Auswirkungen auf das E-Series System. Sie können sie jederzeit über BlueXP wiederentdecken.

Schritte

1. Wählen Sie im Navigationsmenü die Option **Storage > Canvas** aus.
2. Wählen Sie auf der Seite Bildschirm die Arbeitsumgebung E-Series aus.
3. Wählen Sie das Menüsymbol und dann **aus Arbeitsbereich entfernen**.



4. Wählen Sie **Entfernen**, um zu bestätigen.

Copyright-Informationen

Copyright © 2023 NetApp. Alle Rechte vorbehalten. Gedruckt in den USA. Dieses urheberrechtlich geschützte Dokument darf ohne die vorherige schriftliche Genehmigung des Urheberrechtsinhabers in keiner Form und durch keine Mittel – weder grafische noch elektronische oder mechanische, einschließlich Fotokopieren, Aufnehmen oder Speichern in einem elektronischen Abrufsystem – auch nicht in Teilen, vervielfältigt werden.

Software, die von urheberrechtlich geschütztem NetApp Material abgeleitet wird, unterliegt der folgenden Lizenz und dem folgenden Haftungsausschluss:

DIE VORLIEGENDE SOFTWARE WIRD IN DER VORLIEGENDEN FORM VON NETAPP ZUR VERFÜGUNG GESTELLT, D. H. OHNE JEGLICHE EXPLIZITE ODER IMPLIZITE GEWÄHRLEISTUNG, EINSCHLIESSLICH, JEDOCH NICHT BESCHRÄNKT AUF DIE STILLSCHWEIGENDE GEWÄHRLEISTUNG DER MARKTGÄNGIGKEIT UND EIGNUNG FÜR EINEN BESTIMMTEN ZWECK, DIE HIERMIT AUSGESCHLOSSEN WERDEN. NETAPP ÜBERNIMMT KEINERLEI HAFTUNG FÜR DIREKTE, INDIREKTE, ZUFÄLLIGE, BESONDERE, BEISPIELHAFTE SCHÄDEN ODER FOLGESCHÄDEN (EINSCHLIESSLICH, JEDOCH NICHT BESCHRÄNKT AUF DIE BESCHAFFUNG VON ERSATZWAREN ODER -DIENSTLEISTUNGEN, NUTZUNGS-, DATEN- ODER GEWINNVERLUSTE ODER UNTERBRECHUNG DES GESCHÄFTSBETRIEBS), UNABHÄNGIG DAVON, WIE SIE VERURSACHT WURDEN UND AUF WELCHER HAFTUNGSTHEORIE SIE BERUHEN, OB AUS VERTRAGLICH FESTGELEGTER HAFTUNG, VERSCHULDENSUNABHÄNGIGER HAFTUNG ODER DELIKTSHAFTUNG (EINSCHLIESSLICH FAHRLÄSSIGKEIT ODER AUF ANDEREM WEGE), DIE IN IRGEND EINER WEISE AUS DER NUTZUNG DIESER SOFTWARE RESULTIEREN, SELBST WENN AUF DIE MÖGLICHKEIT DERARTIGER SCHÄDEN HINGEWIESEN WURDE.

NetApp behält sich das Recht vor, die hierin beschriebenen Produkte jederzeit und ohne Vorankündigung zu ändern. NetApp übernimmt keine Verantwortung oder Haftung, die sich aus der Verwendung der hier beschriebenen Produkte ergibt, es sei denn, NetApp hat dem ausdrücklich in schriftlicher Form zugestimmt. Die Verwendung oder der Erwerb dieses Produkts stellt keine Lizenzierung im Rahmen eines Patentrechts, Markenrechts oder eines anderen Rechts an geistigem Eigentum von NetApp dar.

Das in diesem Dokument beschriebene Produkt kann durch ein oder mehrere US-amerikanische Patente, ausländische Patente oder anhängige Patentanmeldungen geschützt sein.

ERLÄUTERUNG ZU „RESTRICTED RIGHTS“: Nutzung, Vervielfältigung oder Offenlegung durch die US-Regierung unterliegt den Einschränkungen gemäß Unterabschnitt (b)(3) der Klausel „Rights in Technical Data – Noncommercial Items“ in DFARS 252.227-7013 (Februar 2014) und FAR 52.227-19 (Dezember 2007).

Die hierin enthaltenen Daten beziehen sich auf ein kommerzielles Produkt und/oder einen kommerziellen Service (wie in FAR 2.101 definiert) und sind Eigentum von NetApp, Inc. Alle technischen Daten und die Computersoftware von NetApp, die unter diesem Vertrag bereitgestellt werden, sind gewerblicher Natur und wurden ausschließlich unter Verwendung privater Mittel entwickelt. Die US-Regierung besitzt eine nicht ausschließliche, nicht übertragbare, nicht unterlizenzierbare, weltweite, limitierte unwiderrufliche Lizenz zur Nutzung der Daten nur in Verbindung mit und zur Unterstützung des Vertrags der US-Regierung, unter dem die Daten bereitgestellt wurden. Sofern in den vorliegenden Bedingungen nicht anders angegeben, dürfen die Daten ohne vorherige schriftliche Genehmigung von NetApp, Inc. nicht verwendet, offengelegt, vervielfältigt, geändert, aufgeführt oder angezeigt werden. Die Lizenzrechte der US-Regierung für das US-Verteidigungsministerium sind auf die in DFARS-Klausel 252.227-7015(b) (Februar 2014) genannten Rechte beschränkt.

Markeninformationen

NETAPP, das NETAPP Logo und die unter <http://www.netapp.com/TM> aufgeführten Marken sind Marken von NetApp, Inc. Andere Firmen und Produktnamen können Marken der jeweiligen Eigentümer sein.