



Gestion des systèmes E-Series

E-Series

NetApp
November 15, 2023

Sommaire

- Gestion des systèmes E-Series 1
 - Affichez vos systèmes E-Series 1
 - Supprimer un environnement de travail E-Series 2

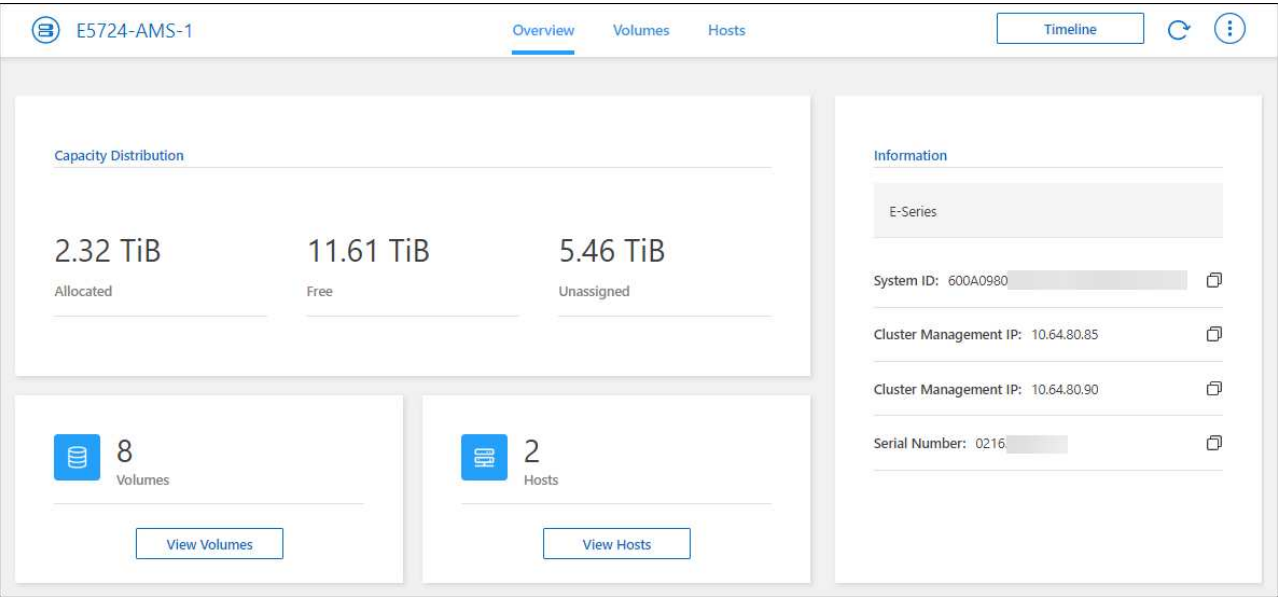
Gestion des systèmes E-Series

Affichez vos systèmes E-Series

Une fois que vous avez découvert vos systèmes E-Series, vous pouvez consulter des informations sur la distribution de la capacité, les volumes et les hôtes.

Étapes

1. Dans le menu de navigation, sélectionnez **stockage > Canvas**.
2. Sur la page Canvas, sélectionnez l'environnement de travail E-Series que vous souhaitez afficher.
3. Sélectionnez l'un des onglets pour afficher des informations supplémentaires sur votre système E-Series :
 - **Présentation** : une vue détaillée de la distribution de la capacité du système (allouée, libre et non affecté), du nombre de volumes, d'hôtes, etc.

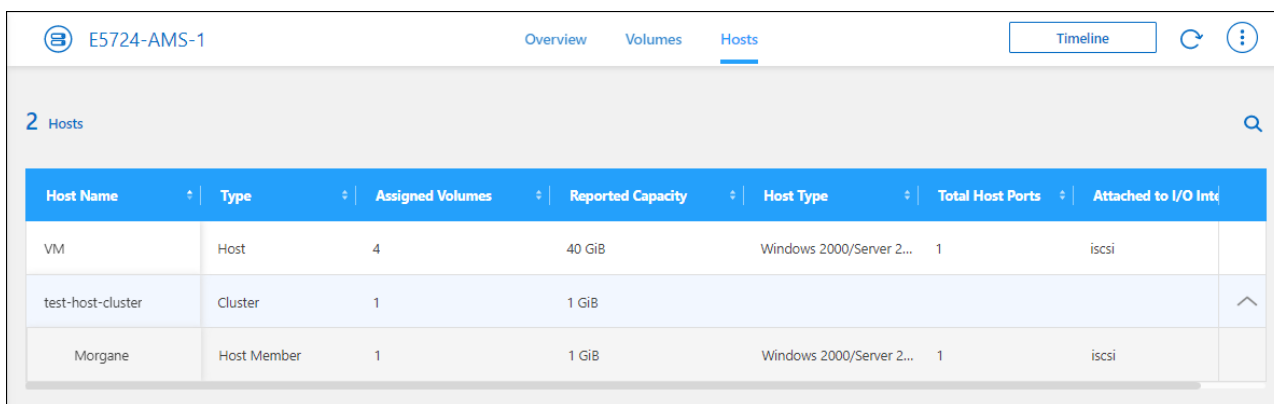


- **Volumes** : détails sur les volumes du système, y compris l'affectation, le niveau RAID, la capacité allouée, etc.

The screenshot shows the 'Volumes' tab for system E5724-AMS-1. The 'Volumes Summary' section displays 8 Volumes, 3 DDP, 5 Volume Groups, and 2.3 TiB Allocated Capacity. Below this is a table listing 8 volumes.

Volume Name	Status	Assigned to	DDP/Volume Group	Raid Level	Allocated Capacity
11	OPTIMAL	Cluster test-host-cluster	Volume Group VG_5	raid5	1 GiB
2	OPTIMAL	Host Morgane	Pool DDP1	raid6	4 GiB
DDP_VOL1	OPTIMAL	Host VM	Pool DDP1	raid6	12 GiB

- **Hosts** : détails sur les hôtes qui envoient des E/S à un volume du système de stockage.



Host Name	Type	Assigned Volumes	Reported Capacity	Host Type	Total Host Ports	Attached to I/O Intf
VM	Host	4	40 GiB	Windows 2000/Server 2...	1	iscsi
test-host-cluster	Cluster	1	1 GiB			
Morgane	Host Member	1	1 GiB	Windows 2000/Server 2...	1	iscsi

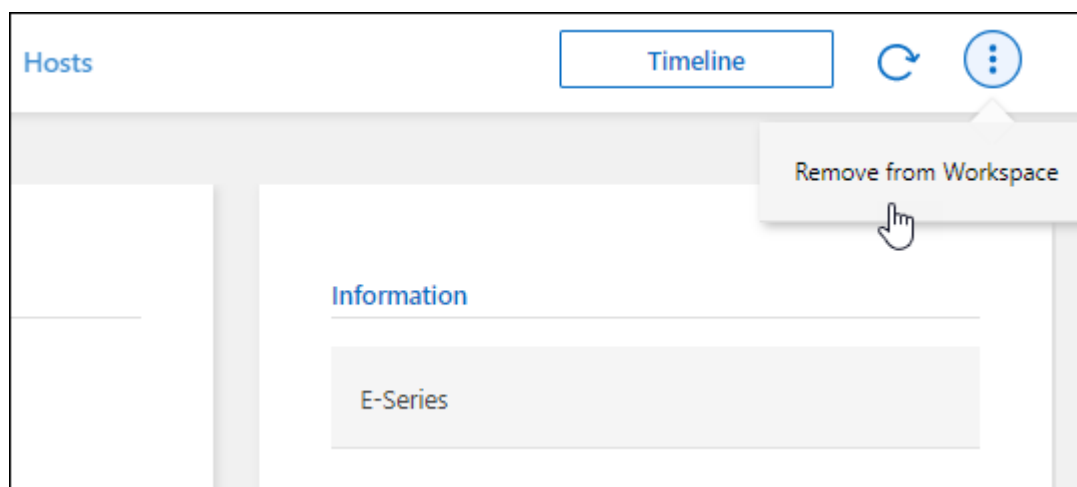
Supprimer un environnement de travail E-Series

Supprimez un environnement de travail E-Series si vous ne souhaitez plus le gérer depuis BlueXP.

La suppression de l'environnement de travail n'a aucun impact sur le système E-Series. Vous pouvez le redécouvrir depuis BlueXP à tout moment.

Étapes

1. Dans le menu de navigation, sélectionnez **stockage > Canvas**.
2. Sur la page Canvas, sélectionnez l'environnement de travail E-Series.
3. Sélectionnez l'icône de menu et sélectionnez **Supprimer de l'espace de travail**.



4. Sélectionnez **Supprimer** pour confirmer.

Informations sur le copyright

Copyright © 2023 NetApp, Inc. Tous droits réservés. Imprimé aux États-Unis. Aucune partie de ce document protégé par copyright ne peut être reproduite sous quelque forme que ce soit ou selon quelque méthode que ce soit (graphique, électronique ou mécanique, notamment par photocopie, enregistrement ou stockage dans un système de récupération électronique) sans l'autorisation écrite préalable du détenteur du droit de copyright.

Les logiciels dérivés des éléments NetApp protégés par copyright sont soumis à la licence et à l'avis de non-responsabilité suivants :

CE LOGICIEL EST FOURNI PAR NETAPP « EN L'ÉTAT » ET SANS GARANTIES EXPRESSES OU TACITES, Y COMPRIS LES GARANTIES TACITES DE QUALITÉ MARCHANDE ET D'ADÉQUATION À UN USAGE PARTICULIER, QUI SONT EXCLUES PAR LES PRÉSENTES. EN AUCUN CAS NETAPP NE SERA TENU POUR RESPONSABLE DE DOMMAGES DIRECTS, INDIRECTS, ACCESSOIRES, PARTICULIERS OU EXEMPLAIRES (Y COMPRIS L'ACHAT DE BIENS ET DE SERVICES DE SUBSTITUTION, LA PERTE DE JOUISSANCE, DE DONNÉES OU DE PROFITS, OU L'INTERRUPTION D'ACTIVITÉ), QUELLES QU'EN SOIENT LA CAUSE ET LA DOCTRINE DE RESPONSABILITÉ, QU'IL S'AGISSE DE RESPONSABILITÉ CONTRACTUELLE, STRICTE OU DÉLICTELLE (Y COMPRIS LA NÉGLIGENCE OU AUTRE) DÉCOULANT DE L'UTILISATION DE CE LOGICIEL, MÊME SI LA SOCIÉTÉ A ÉTÉ INFORMÉE DE LA POSSIBILITÉ DE TELS DOMMAGES.

NetApp se réserve le droit de modifier les produits décrits dans le présent document à tout moment et sans préavis. NetApp décline toute responsabilité découlant de l'utilisation des produits décrits dans le présent document, sauf accord explicite écrit de NetApp. L'utilisation ou l'achat de ce produit ne concède pas de licence dans le cadre de droits de brevet, de droits de marque commerciale ou de tout autre droit de propriété intellectuelle de NetApp.

Le produit décrit dans ce manuel peut être protégé par un ou plusieurs brevets américains, étrangers ou par une demande en attente.

LÉGENDE DE RESTRICTION DES DROITS : L'utilisation, la duplication ou la divulgation par le gouvernement sont sujettes aux restrictions énoncées dans le sous-paragraphe (b)(3) de la clause Rights in Technical Data-Noncommercial Items du DFARS 252.227-7013 (février 2014) et du FAR 52.227-19 (décembre 2007).

Les données contenues dans les présentes se rapportent à un produit et/ou service commercial (tel que défini par la clause FAR 2.101). Il s'agit de données propriétaires de NetApp, Inc. Toutes les données techniques et tous les logiciels fournis par NetApp en vertu du présent Accord sont à caractère commercial et ont été exclusivement développés à l'aide de fonds privés. Le gouvernement des États-Unis dispose d'une licence limitée irrévocable, non exclusive, non cessible, non transférable et mondiale. Cette licence lui permet d'utiliser uniquement les données relatives au contrat du gouvernement des États-Unis d'après lequel les données lui ont été fournies ou celles qui sont nécessaires à son exécution. Sauf dispositions contraires énoncées dans les présentes, l'utilisation, la divulgation, la reproduction, la modification, l'exécution, l'affichage des données sont interdits sans avoir obtenu le consentement écrit préalable de NetApp, Inc. Les droits de licences du Département de la Défense du gouvernement des États-Unis se limitent aux droits identifiés par la clause 252.227-7015(b) du DFARS (février 2014).

Informations sur les marques commerciales

NETAPP, le logo NETAPP et les marques citées sur le site <http://www.netapp.com/TM> sont des marques déposées ou des marques commerciales de NetApp, Inc. Les autres noms de marques et de produits sont des marques commerciales de leurs propriétaires respectifs.