



レポートスケジュールの管理

Active IQ Unified Manager 9.12

NetApp
December 18, 2023

目次

レポートスケジュールの管理	1
スケジュール済みレポートの編集	1
スケジュール済みレポートの削除	2

レポートスケジュールの管理

レポートスケジュールは、[Report Schedules] ページで管理できます。既存のスケジュールは、表示、変更、または削除することができます。

- 必要なもの *





[レポートスケジュール] ページから新しいレポートをスケジュールすることはできません。スケジュール済みレポートは、オブジェクトインベントリページからのみ追加できます。

- アプリケーション管理者またはストレージ管理者のロールが必要です。

手順

1. 左側のナビゲーションペインで、* ストレージ管理 * > * レポートスケジュール * をクリックします。
2. [レポートスケジュール (Report Schedules)] ページで、次

状況	作業
既存のスケジュールを表示します	スクロールバーとページコントロールを使用して、既存のレポートのリストをスクロールします。
既存のスケジュールを編集します	<ol style="list-style-type: none">a. [詳細] アイコンをクリックします  をクリックします。b. [編集 (Edit)] をクリックします。c. 必要な変更を行います。d. チェックマークをクリックして変更を保存します。
既存のスケジュールを削除します	<ol style="list-style-type: none">a. [詳細] アイコンをクリックします  をクリックします。b. [削除 (Delete)] をクリックします。c. 操作を確定します。

スケジュール済みレポートの編集

スケジュールされたレポートは、[レポートスケジュール] ページで編集できます。

- 必要なもの *
- アプリケーション管理者またはストレージ管理者のロールが必要です。

手順

1. 左側のナビゲーションペインで、* ストレージ管理 * > * レポートスケジュール * をクリックします。


Scheduled Reports ?

View and modify existing report scheduling information. To add a new report and create a schedule for the report, click 'Schedule Report' from any Storage / Network inventory page.

Search Scheduled Reports					
Schedule Name	View	Recipients	Frequency	Format	
Weekly /Node performance	Performance / Tom_test	test@netapp.com	Weekly - Monday 5:30 PM	PDF	
Weekly / my view	Health / my view	test@netapp.com	Weekly - Friday 5:30 PM	PDF	
Weekly / LIF performance	Performance / LIF performance	test@netapp.com	Weekly - Thursday 4:30 PM	PDF	



適切な権限があれば、システム内のすべてのレポートとそのスケジュールを変更できます。

2. [詳細] アイコンをクリックします  をクリックします。
3. [編集 (Edit)] をクリックします。
4. レポートスケジュールの * スケジュール名 *、* 受信者 * リスト、* 頻度 *、* 形式 * を変更できます。
5. 完了したら、チェックマークをクリックして変更を保存します。

スケジュール済みレポートの削除

スケジュールされたレポートは、[レポートスケジュール] ページから削除できます。

- 必要なもの *
- アプリケーション管理者またはストレージ管理者のロールが必要です。

手順

1. 左側のナビゲーションペインで、* ストレージ管理 * > * レポートスケジュール * をクリックします。

Scheduled Reports ?

View and modify existing report scheduling information. To add a new report and create a schedule for the report, click 'Schedule Report' from any Storage / Network inventory page.

Search Scheduled Reports					
Schedule Name	View	Recipients	Frequency	Format	
Weekly /Node performance	Performance / Tom_test	test@netapp.com	Weekly - Monday 5:30 PM	PDF	
Weekly / my view	Health / my view	test@netapp.com	Weekly - Friday 5:30 PM	PDF	
Weekly / LIF performance	Performance / LIF performance	test@netapp.com	Weekly - Thursday 4:30 PM	PDF	



適切な権限があれば、システム内のすべてのレポートとそのスケジュールを削除できます。

2. [詳細] アイコンをクリックします  をクリックします。

3. [削除（Delete）] をクリックします。

4. 操作を確定します。

スケジュール済みレポートがリストから削除され、設定したスケジュールで生成および配布されなくなります。



インベントリページからカスタムビューを削除すると、そのビューを使用するカスタム Excel ファイルまたはスケジュール済みレポートもすべて削除されます。

著作権に関する情報

Copyright © 2023 NetApp, Inc. All Rights Reserved. Printed in the U.S. このドキュメントは著作権によって保護されています。著作権所有者の書面による事前承諾がある場合を除き、画像媒体、電子媒体、および写真複写、記録媒体、テープ媒体、電子検索システムへの組み込みを含む機械媒体など、いかなる形式および方法による複製も禁止します。

ネットアップの著作物から派生したソフトウェアは、次に示す使用許諾条項および免責条項の対象となります。

このソフトウェアは、ネットアップによって「現状のまま」提供されています。ネットアップは明示的な保証、または商品性および特定目的に対する適合性の暗示的保証を含み、かつこれに限定されないいかなる暗示的な保証も行いません。ネットアップは、代替品または代替サービスの調達、使用不能、データ損失、利益損失、業務中断を含み、かつこれに限定されない、このソフトウェアの使用により生じたすべての直接的損害、間接的損害、偶発的損害、特別損害、懲罰的損害、必然的損害の発生に対して、損失の発生の可能性が通知されていたとしても、その発生理由、根拠とする責任論、契約の有無、厳格責任、不法行為（過失またはそうでない場合を含む）にかかわらず、一切の責任を負いません。

ネットアップは、ここに記載されているすべての製品に対する変更を随時、予告なく行う権利を保有します。ネットアップによる明示的な書面による合意がある場合を除き、ここに記載されている製品の使用により生じる責任および義務に対して、ネットアップは責任を負いません。この製品の使用または購入は、ネットアップの特許権、商標権、または他の知的所有権に基づくライセンスの供与とはみなされません。

このマニュアルに記載されている製品は、1つ以上の米国特許、その他の国の特許、および出願中の特許によって保護されている場合があります。

権利の制限について：政府による使用、複製、開示は、DFARS 252.227-7013（2014年2月）およびFAR 5252.227-19（2007年12月）のRights in Technical Data -Noncommercial Items（技術データ - 非商用品目に関する諸権利）条項の(b)(3)項、に規定された制限が適用されます。

本書に含まれるデータは商用製品および / または商用サービス（FAR 2.101の定義に基づく）に関係し、データの所有権はNetApp, Inc.にあります。本契約に基づき提供されるすべてのネットアップの技術データおよびコンピュータ ソフトウェアは、商用目的であり、私費のみで開発されたものです。米国政府は本データに対し、非独占的かつ移転およびサブライセンス不可で、全世界を対象とする取り消し不能の制限付き使用权を有し、本データの提供の根拠となった米国政府契約に関連し、当該契約の裏付けとする場合にのみ本データを使用できます。前述の場合を除き、NetApp, Inc.の書面による許可を事前に得ることなく、本データを使用、開示、転載、改変するほか、上演または展示することはできません。国防総省にかかる米国政府のデータ使用权については、DFARS 252.227-7015(b)項（2014年2月）で定められた権利のみが認められます。

商標に関する情報

NetApp、NetAppのロゴ、<http://www.netapp.com/TM>に記載されているマークは、NetApp, Inc.の商標です。その他の会社名と製品名は、それを所有する各社の商標である場合があります。