



アプリケーションの定義

OnCommand Insight

NetApp
April 01, 2024

目次

アプリケーションの定義	1
作業を開始する前に	1
このタスクについて	1
手順	1
完了後	2
アセットへのアプリケーションの割り当て	2
アプリケーションの編集	2
アプリケーションの削除	3

アプリケーションの定義

環境で実行されている特定のアプリケーションに関連するデータを追跡するには、それらのアプリケーションを定義する必要があります。

作業を開始する前に

アプリケーションをビジネスエンティティに関連付ける場合は、ビジネスエンティティを作成しておく必要があります。

このタスクについて

アプリケーションに関連付けることができるアセットは、ホスト、仮想マシン、ボリューム、内部ボリューム、qtree、共有、ハイパーバイザー：

手順

1. OnCommand Insight Web UIにログインします。
2. をクリックし、[アプリケーション]*を選択します。

アプリケーションを定義すると、[アプリケーション]ページにアプリケーションの名前と優先度、およびアプリケーションに関連付けられているビジネスエンティティ（該当する場合）が表示されます。

3. [追加（Add）] をクリックします。

[アプリケーションの追加]ダイアログボックスが表示されます。

4. [名前]ボックスにアプリケーションの一意の名前を入力します。
5. [優先度]*をクリックし、環境内のアプリケーションの優先度（[重大]、[高]、[中]、[低]）を選択します。
6. このアプリケーションを特定のビジネスエンティティで使用する場合は、*[Business Entity]*をクリックし、リストからエンティティを選択します。
7. オプション：ボリューム共有を使用しない場合は、*[Validate volume sharing]*ボックスをオフにします。

これにはAssureライセンスが必要です。この値は、クラスタ内の同じボリュームに各ホストがアクセスできるようにする場合に設定します。たとえば、高可用性クラスタのホストは、フェイルオーバーを可能にするために同じボリュームにマスクする必要があることがよくありますが、無関係なアプリケーションのホストは通常、同じ物理ボリュームにアクセスする必要はありません。また、セキュリティ上の理由から、関係のないアプリケーションによる同じ物理ボリュームへのアクセスを明示的に禁止するように規制ポリシーで規定されている場合があります。

8. [保存（Save）] をクリックします。

[Applications]ページにアプリケーションが表示されます。アプリケーションの名前をクリックすると、そのアプリケーションのアセットページが表示されます。



完了後

アプリケーションを定義したら、ホスト、仮想マシン、ボリューム、内部ボリューム、またはハイパーバイザーのアセットページに移動して、アプリケーションをアセットに割り当てることができます。

アセットへのアプリケーションの割り当て

ビジネスエンティティの有無に関係なくアプリケーションを定義したら、それらのアプリケーションをアセットに関連付けることができます。

手順

1. OnCommand Insight Web UIにログインします。
2. 次のいずれかの方法で、アプリケーションを適用するアセット（ホスト、仮想マシン、ボリューム、または内部ボリューム）を選択します。
 - をクリックし、[アセットダッシュボード]*を選択してアセットをクリックします。
 - をクリックします  ツールバーの*[アセットの検索]*ボックスを表示するには、アセットの名前を入力し、リストからアセットを選択します。
3. アセットページの*セクションで、アセットに現在割り当てられているアプリケーションの名前（割り当てられているアプリケーションがない場合は[None]*と表示されます）にカーソルを合わせ、をクリックします （アプリケーションの編集）。

選択したアセットで使用可能なアプリケーションのリストが表示されます。アセットに現在関連付けられているアプリケーションの前にチェックマークが表示されます。

4. [検索]ボックスにアプリケーション名を入力してフィルタリングするか、リストを下にスクロールします。
5. アセットに関連付けるアプリケーションを選択します。

ホスト、仮想マシン、および内部ボリュームには複数のアプリケーションを割り当てることができますが、ボリュームに割り当てることができるアプリケーションは1つだけです。

6. をクリックします  をクリックして、選択したアプリケーションをアセットに割り当てます。


[User Data]セクションにアプリケーション名が表示されます。アプリケーションがビジネスエンティティに関連付けられている場合は、ビジネスエンティティの名前もこのセクションに表示されます。

アプリケーションの編集

必要に応じて、アプリケーションの優先度、アプリケーションに関連付けられているビジネスエンティティ、ボリューム共有のステータスを変更できます。

手順

1. OnCommand Insight Web UIにログインします。

2. をクリックし、[アプリケーション]*を選択します。
3. 編集するアプリケーションにカーソルを合わせ、をクリックします .

[アプリケーションの編集]ダイアログボックスが表示されます。

4. 次のいずれかを実行します。
 - [優先度]*をクリックし、別の優先度を選択します。



アプリケーションの名前は変更できません。

- をクリックし、アプリケーションを関連付ける別のビジネスエンティティを選択するか、[なし]*を選択してアプリケーションとビジネスエンティティの関連付けを解除します。
- [ボリューム共有の検証]*をクリックして選択を解除または選択します。




このオプションは、Assureライセンスがある場合にのみ使用できます。

5. [保存 (Save)] をクリックします。

アプリケーションの削除

環境のニーズを満たせなくなったアプリケーションを削除することもできます。

手順

1. Insight Web UIにログインします。
2. をクリックし、[アプリケーション]*を選択します。
3. 削除するアプリケーションにカーソルを合わせ、をクリックします .

アプリケーションを削除するかどうかを確認するダイアログボックスが表示されます。

4. [OK] をクリックします。

著作権に関する情報

Copyright © 2024 NetApp, Inc. All Rights Reserved. Printed in the U.S. このドキュメントは著作権によって保護されています。著作権所有者の書面による事前承諾がある場合を除き、画像媒体、電子媒体、および写真複写、記録媒体、テープ媒体、電子検索システムへの組み込みを含む機械媒体など、いかなる形式および方法による複製も禁止します。

ネットアップの著作物から派生したソフトウェアは、次に示す使用許諾条項および免責条項の対象となります。

このソフトウェアは、ネットアップによって「現状のまま」提供されています。ネットアップは明示的な保証、または商品性および特定目的に対する適合性の暗示的保証を含み、かつこれに限定されないいかなる暗示的な保証も行いません。ネットアップは、代替品または代替サービスの調達、使用不能、データ損失、利益損失、業務中断を含み、かつこれに限定されない、このソフトウェアの使用により生じたすべての直接的損害、間接的損害、偶発的損害、特別損害、懲罰的損害、必然的損害の発生に対して、損失の発生の可能性が通知されていたとしても、その発生理由、根拠とする責任論、契約の有無、厳格責任、不法行為（過失またはそうでない場合を含む）にかかわらず、一切の責任を負いません。

ネットアップは、ここに記載されているすべての製品に対する変更を随時、予告なく行う権利を保有します。ネットアップによる明示的な書面による合意がある場合を除き、ここに記載されている製品の使用により生じる責任および義務に対して、ネットアップは責任を負いません。この製品の使用または購入は、ネットアップの特許権、商標権、または他の知的所有権に基づくライセンスの供与とはみなされません。

このマニュアルに記載されている製品は、1つ以上の米国特許、その他の国の特許、および出願中の特許によって保護されている場合があります。

権利の制限について：政府による使用、複製、開示は、DFARS 252.227-7013（2014年2月）およびFAR 5252.227-19（2007年12月）のRights in Technical Data -Noncommercial Items（技術データ - 非商用品目に関する諸権利）条項の(b)(3)項、に規定された制限が適用されます。

本書に含まれるデータは商用製品および / または商用サービス（FAR 2.101の定義に基づく）に関係し、データの所有権はNetApp, Inc.にあります。本契約に基づき提供されるすべてのネットアップの技術データおよびコンピュータ ソフトウェアは、商用目的であり、私費のみで開発されたものです。米国政府は本データに対し、非独占的かつ移転およびサブライセンス不可で、全世界を対象とする取り消し不能の制限付き使用权を有し、本データの提供の根拠となった米国政府契約に関連し、当該契約の裏付けとする場合にのみ本データを使用できます。前述の場合を除き、NetApp, Inc.の書面による許可を事前に得ることなく、本データを使用、開示、転載、改変するほか、上演または展示することはできません。国防総省にかかる米国政府のデータ使用权については、DFARS 252.227-7015(b)項（2014年2月）で定められた権利のみが認められます。

商標に関する情報

NetApp、NetAppのロゴ、<http://www.netapp.com/TM>に記載されているマークは、NetApp, Inc.の商標です。その他の会社名と製品名は、それを所有する各社の商標である場合があります。