



SnapManager 구성 매개 변수 SnapManager for SAP

NetApp
April 19, 2024

목차

SnapManager 구성 매개 변수	1
구성 매개 변수를 편집합니다.....	7


SnapManager 구성 매개 변수


SnapManager는 요구 사항에 따라 편집할 수 있는 구성 매개 변수 목록을 제공합니다. 설정 파라미터는 'msap.config' 파일에 저장된다. 그러나 'msap.config' 파일에는 지원되는 구성 매개 변수가 모두 포함되어 있지 않을 수 있습니다. 요구 사항에 따라 구성 매개 변수를 추가할 수 있습니다.


다음 표에는 지원되는 모든 SnapManager 구성 매개 변수가 나열되어 있으며 이러한 매개 변수를 사용해야 하는 경우도 나와 있습니다.




매개 변수	설명
<ul style="list-style-type: none">• 매시간 카운트를 더하세요• 시간제.시간.기간• 월수 보수도• 월간기간	<p>이러한 매개 변수는 프로파일을 생성할 때 보존 정책을 설정합니다. 예를 들어, 다음 값을 할당할 수 있습니다.</p> <p>매시간, 매시간, 카운트=12</p> <p>시간제 유지 기간=2</p> <p>월별 유지 횟수=2</p> <p>월, 기간=6</p>
'restore temporaryVolumeName'을 선택합니다	<p>이 매개 변수는 임시 볼륨에 이름을 할당합니다. SnapManager가 보조 스토리지에서 데이터를 복원하는 간접 방법을 사용하는 경우, 데이터가 데이터베이스 파일에 복사되고 데이터베이스가 복구될 때까지 기본 스토리지의 스크래치 볼륨이 데이터의 임시 복사본을 보유해야 합니다. 기본값이 없습니다. 값을 지정하지 않으면 간접 방법을 사용하는 restore 명령에 이름을 입력해야 합니다. 예를 들어, 다음 값을 할당할 수 있습니다.</p> <p>restore temporaryVolumeName= * sap_temp_volume *</p>
host.credentials.persist를 선택합니다	<p>이 매개 변수를 사용하면 SnapManager에서 호스트 자격 증명을 저장할 수 있습니다. 기본적으로 호스트 자격 증명은 저장되지 않습니다. 그러나 원격 클론에서 실행되는 사용자 지정 스크립트가 있고 원격 서버에 액세스해야 하는 경우에는 호스트 자격 증명을 저장해야 합니다. 'host.credentials.persist'에 * true * 를 할당하여 호스트 자격 증명 저장을 활성화할 수 있습니다. SnapManager는 호스트 자격 증명을 암호화하고 저장합니다.</p>



매개 변수	설명
RestorePlanMaxFilesDispl재생됨	<p>이 매개 변수를 사용하면 복원 미리 보기에 표시할 최대 파일 수를 정의할 수 있습니다. 기본적으로 SnapManager에서는 복원 미리 보기에 최대 20개의 파일을 표시합니다. 그러나 0보다 큰 값으로 변경할 수 있습니다. 예를 들어, 다음 값을 할당할 수 있습니다.</p> <ul style="list-style-type: none"> RestorePlanMaxFilesDispl플레이 = 30 <div>  잘못된 값을 지정하면 기본 파일 수가 표시됩니다. </div>
snapshot.list.timeout.min	<p>이 매개 변수를 사용하면 SnapManager 작업을 수행할 때 SnapManager가 '스냅 목록' 명령을 실행할 때까지 대기해야 하는 시간(분)을 정의할 수 있습니다. 기본적으로 SnapManager는 30분 동안 대기합니다. 그러나 0보다 큰 값으로 변경할 수 있습니다. 예를 들어, 다음 값을 할당할 수 있습니다.</p> <ul style="list-style-type: none"> '냅샷.목록.타임아웃.분=40' <div>  잘못된 값을 지정하면 기본값이 사용됩니다. </div> <p>SnapManager 동작 시 'Snap list' 명령어 수행 시간이 'shapshot.list.timeout.min'에 지정된 값을 초과할 경우 타임아웃 오류 메시지와 함께 작업이 실패합니다.</p>
CutelfFileExistsInOtherDestination 을 참조하십시오	<p>이 잘라내기 매개 변수를 사용하면 보관 로그 파일의 대상을 정의할 수 있습니다. 아카이브 로그 파일은 여러 대상에 저장됩니다. 아카이브 로그 파일을 보관하는 동안 SnapManager는 아카이브 로그 파일의 대상을 알아야 합니다. 지정할 수 있는 값은 다음과 같습니다.</p> <ul style="list-style-type: none"> 지정된 대상에서 아카이브 로그 파일을 정리하려면 "prunelfFileExistsInOtherDestination"에 * false * 를 할당해야 합니다. 외부 대상에서 아카이브 로그 파일을 정리하려면 "prunelfFileExistsInOtherDestination"에 * true * 를 할당해야 합니다.

매개 변수	설명
"prune.archivelogs.backedup.from.otherdestination`	<p>이 잘라내기 매개 변수를 사용하면 지정된 아카이브 로그 대상에서 백업되거나 외부 아카이브 로그 대상에서 백업된 아카이브 로그 파일을 정리할 수 있습니다. 지정할 수 있는 값은 다음과 같습니다.</p> <ul style="list-style-type: none"> 지정된 대상에서 보관 로그 파일을 정리하려는 경우, 지정된 대상에서 '-prune-dest'를 사용하여 보관 로그 파일을 백업하면 prune.archivelogs.backedup.from.otherdestination`에 * false * 를 할당해야 합니다. 지정된 대상에서 보관 로그 파일을 정리하려는 경우 보관 로그 파일이 다른 대상에서 한 번 이상 백업되는 경우 * true * 를 "prune.archivelogs.backedup.from.otherdestination`에 할당해야 합니다.
mixum.archivelog.files.toprune.atime`입니다	<p>이 잘라내기 매개 변수를 사용하면 지정된 시간에 정리할 수 있는 최대 아카이브 로그 파일 수를 정의할 수 있습니다. 예를 들어, value:maximum.archivelog.files.toprune.atATime"= * 998 * 를 할당할 수 있습니다</p> <div style="display: flex; align-items: center;">  <div> <p>mixum.archivelog.files.toprune.atATime에 할당할 수 있는 값은 1000보다 작아야 합니다.</p> </div> </div>
'archivelogs.Consolidate'	<p>이 매개 변수를 사용하면 "archivelogs.Consolidate"에 * true * 를 지정하면 SnapManager에서 중복 아카이브 로그 백업을 사용할 수 있습니다.</p>
"백업, 레이블, 로그 포함"	<p>이 매개 변수를 사용하면 데이터 백업 및 아카이브 로그 백업의 레이블 이름을 구별하기 위해 추가할 접미사를 지정할 수 있습니다. 예를 들어 로그를 'suffix.backup.label.with.logs'에 할당할 경우 아카이브 로그 백업 레이블에 '_logs'가 접미사로 추가됩니다. 그러면 아카이브 로그 백업 레이블이 arch_logs가 됩니다.</p>
"backup.archivelogs.beyond.missingfiles`	<p>이 매개 변수를 사용하면 SnapManager에서 누락된 아카이브 로그 파일을 백업에 포함할 수 있습니다. 활성 파일 시스템에 없는 아카이브 로그 파일은 백업에 포함되지 않습니다. 활성 파일 시스템에 없는 아카이브 로그 파일을 모두 포함하려면 backup.archivelogs.beyond.missingfiles`에 * true * 를 할당해야 합니다.</p> <p>누락된 아카이브 로그 파일을 무시하도록 false를 할당할 수 있습니다.</p>

매개 변수	설명
'rvctl.timeout'을 선택합니다	<p>이 파라미터를 사용하면 'rvctl' 명령어에 대한 타임아웃 값을 정의할 수 있다.</p> <div>  <div> <p>서버 컨트롤(SRVCTL)은 RAC 인스턴스를 관리하는 유틸리티입니다.</p> </div> </div> <p>SnapManager가 timeout 값보다 srvctl 명령을 실행하는데 더 많은 시간이 소요되면 SnapManager 작업이 실패하고 'Error: Timeout occurred while execute command: srvctl status' 오류 메시지가 표시됩니다.</p>
스냅샷, 복원, storageNameCheck	<p>이 매개 변수를 사용하면 SnapManager에서 7-Mode의 Data ONTAP에서 clustered Data ONTAP으로 마이그레이션하기 전에 생성된 스냅샷 복사본을 사용하여 복원 작업을 수행할 수 있습니다. 매개 변수에 할당된 기본값은 false 입니다. 7-Mode에서 운영되는 Data ONTAP을 clustered Data ONTAP으로 마이그레이션했지만 마이그레이션 전에 생성된 스냅샷 복사본을 사용하려면 <code>sapshot.restore.storageNameCheck" = * true *</code> 를 설정합니다.</p>
ervices.common.disableAbort`	<p>이 매개 변수는 장기 실행 작업 실패 시 정리를 비활성화합니다. Oracle 오류로 인해 오래 실행된 후 실패한 클론 작업을 수행하는 경우 <code>ervices.common.disableAbort`=true</code>. For 예제를 설정하면 클론을 정리하지 않을 수 있습니다. <code>ervices.common.disableAbort`=true</code> 를 설정하면 클론이 삭제되지 않습니다. Oracle 문제를 해결하고 실패한 지점에서 클론 작업을 다시 시작할 수 있습니다.</p>
<ul style="list-style-type: none"> • backup.sleep.dnfs.layout을 선택합니다 • "backup.sleep.dnfs.secs` 	<p>이러한 매개 변수는 dNFS(Direct NFS) 레이아웃에서 절전 메커니즘을 활성화합니다. dNFS 또는 NFS(Network File System)를 사용하여 제어 파일 백업을 생성한 후 SnapManager는 제어 파일을 읽으려고 시도하지만 파일을 찾을 수 없습니다. 슬립 메커니즘을 활성화하려면 'backup.sleep.dnfs.layout'= * true * 로 설정하십시오. 기본값은 * TRUE * 입니다.</p> <p>취침 메커니즘을 활성화할 때 취침 시간을 'backup.sleep.dnfs.secs` 지정해야 합니다. 할당된 대기 시간은 초 단위로 되어 있으며 값은 환경에 따라 다릅니다. 기본값은 5초입니다.</p> <p>예를 들면 다음과 같습니다.</p> <ul style="list-style-type: none"> • "backup.sleep.dnfs.layout" = * true * • "backup.sleep.dnfs.secs`=2

매개 변수	설명
<ul style="list-style-type: none"> • "override.default.backup.pattern` • "new.default.backup.pattern` 	<p>백업 레이블을 지정하지 않으면 SnapManager에서 기본 백업 레이블을 만듭니다. 이러한 SnapManager 매개 변수를 사용하여 기본 백업 레이블을 사용자 지정할 수 있습니다. 백업 레이블을 사용자 지정하려면 "override.default.backup.pattern` 값이 * true * 로 설정되어 있는지 확인하십시오. 기본값은 * false * 입니다.</p> <p>백업 레이블의 새 패턴을 할당하기 위해 데이터베이스 이름, 프로파일 이름, 범위, 모드, 호스트 이름 등의 키워드를 'new.default.backup.pattern` 할당할 수 있습니다. 키워드는 밑줄을 사용하여 구분해야 합니다. 예: 'new.default.backup.pattern`=dbname_profile_hostname_scope_mode.</p> <div>  <p>타임스탬프는 생성된 레이블의 끝에 자동으로 포함됩니다.</p> </div>
"allow.underscore.in.clone.sid`	<p>Oracle에서는 Oracle 11gR2의 클론 SID에서 언더스코어를 사용할 수 있습니다. 이 SnapManager 매개 변수를 사용하면 클론 SID 이름에 밑줄을 포함할 수 있습니다. 클론 SID 이름에 밑줄을 포함하려면 "allow.underscore.in.clone.sid` 값이 * true * 로 설정되어 있는지 확인하십시오. 기본값은 * TRUE * 입니다.</p> <p>Oracle 11gR2 이전 버전의 Oracle 버전을 사용하거나 클론 SID 이름에 밑줄을 포함하지 않으려면 값을 * FALSE * 로 설정합니다.</p>
"oracle.parameters.with.comma`	<p>이 매개 변수를 사용하면 쉼표(,)가 있는 모든 Oracle 매개 변수를 값으로 지정할 수 있습니다. 모든 작업을 수행하는 동안 SnapManager는 oracle.parameters.with.comma`를 사용하여 모든 Oracle 매개 변수를 확인하고 값 분할을 건너뛰니다.</p> <p>예를 들어, 'nls_numeric_characters`= 값이 인 경우 oracle.parameters.with.comma=nls_numeric_characters`를 지정합니다. 값으로 쉼표가 있는 여러 개의 Oracle 매개 변수가 있는 경우 'oracle.parameters.with.comma`' 매개 변수를 모두 지정해야 합니다.</p>

매개 변수	설명
<ul style="list-style-type: none"> • archivedLogs.exclude를 선택합니다 • archivedLogs.exclude.fileslike • "<db-unique-name>.archivedLogs.exclude.fileslike" 	<p>이러한 매개 변수를 사용하면 데이터베이스가 스냅샷 복사본 지원 스토리지 시스템에 있지 않고 해당 스토리지 시스템에서 SnapManager 작업을 수행하려는 경우 SnapManager가 프로파일 및 백업에서 아카이브 로그 파일을 제외할 수 있습니다.</p> <div style="display: flex; align-items: center;">  <div style="margin-left: 10px;"> <p>프로파일을 만들기 전에 구성 파일에 제외 매개 변수를 포함해야 합니다.</p> </div> </div> <p>이러한 매개 변수에 할당된 값은 최상위 디렉토리이거나 아카이브 로그 파일이 있는 마운트 지점이거나 하위 디렉토리일 수 있습니다.</p> <p>아카이브 로그 파일이 프로파일에 포함되지 않고 백업되지 않도록 하려면 다음 매개 변수 중 하나를 포함해야 합니다.</p> <ul style="list-style-type: none"> • 모든 프로파일 또는 백업에서 아카이브 로그 파일을 제외하기 위한 정규식을 지정하려면 archivedLogs.exclude를 사용합니다. <p>정규식과 일치하는 아카이브 로그 파일은 모든 프로파일 및 백업에서 제외됩니다.</p> <p>예를 들어, 'archivedLogs.exclude=J:\\arch\\.*'를 설정할 수 있습니다.</p> <div style="display: flex; align-items: center;">  <div style="margin-left: 10px;"> <p>대상에 파일 구분 기호가 있으면 패턴에 슬래시 기호(/)를 추가해야 하며 패턴은 이중 슬래시 패턴(\\.*)으로 끝나야 합니다.</p> </div> </div> <ul style="list-style-type: none"> • 모든 프로파일 또는 백업에서 아카이브 로그 파일을 제외하기 위한 SQL 식을 지정하려면 archivedLogs.exclude.fileslike를 사용합니다. <p>SQL 표현식과 일치하는 아카이브 로그 파일은 모든 프로파일 및 백업에서 제외됩니다.</p> <p>예를 들어, 'archivedLogs.exclude.fileslike=J:\\ARCH2\\%'를 설정할 수 있습니다.</p> <div style="display: flex; align-items: center;">  <div style="margin-left: 10px;"> <p>대상에 파일 구분 기호가 있으면 패턴에 슬래시 기호(/)를 추가해야 하며 패턴은 이중 슬래시 패턴(\\%)으로 끝나야 합니다.</p> </div> </div>

매개 변수	설명
	<ul style="list-style-type: none"> • "<db-unique-name>.archivedLogs.exclude.fileslike" - 지정된 _db-unique-name_ 을 사용하여 데이터베이스에 대해 생성된 백업 또는 프로파일에서 보관 로그 파일을 제외하기 위한 SQL 식을 지정합니다. <p>SQL 표현식과 일치하는 아카이브 로그 파일은 프로파일 및 백업에서 제외됩니다.</p> <p>예를 들어, mydb.archivedLogs.exclude.fileslike=J:\\ARCH2\\%'를 설정할 수 있습니다.</p> <div style="display: flex; align-items: center;">  <div style="margin-left: 10px;"> <p>대상에 파일 구분 기호가 있으면 패턴에 슬래시 기호(\)를 추가해야 하며 패턴은 이중 슬래시 패턴 (\\%)으로 끝나야 합니다.</p> </div> </div> <div style="display: flex; align-items: center;">  <div style="margin-left: 10px;"> <p>BR * Tools는 이러한 매개 변수가 아카이브 로그 파일을 제외하도록 구성된 경우에도 다음 매개 변수를 지원하지 않습니다.</p> </div> </div> <ul style="list-style-type: none"> • archivedLogs.exclude.fileslike • "<db-unique-name>.archivedLogs.exclude.fileslike"

구성 매개 변수를 편집합니다

환경에 따라 구성 매개 변수에 할당된 기본값을 변경할 수 있습니다.

단계

1. 다음 기본 위치에서 구성 파일을 엽니다.

기본 설치 위치\properties\smsap.config

2. 설정 파라미터의 기본값을 변경합니다.



구성 파일에 포함되지 않은 지원되는 구성 매개 변수를 추가하고 이 매개 변수에 값을 할당할 수도 있습니다.

3. SAP용 SnapManager 서버를 다시 시작합니다.

저작권 정보

Copyright © 2024 NetApp, Inc. All Rights Reserved. 미국에서 인쇄된 본 문서의 어떠한 부분도 저작권 소유자의 사전 서면 승인 없이는 어떠한 형식이나 수단(복사, 녹음, 녹화 또는 전자 검색 시스템에 저장하는 것을 비롯한 그래픽, 전자적 또는 기계적 방법)으로도 복제될 수 없습니다.

NetApp이 저작권을 가진 자료에 있는 소프트웨어에는 아래의 라이선스와 고지사항이 적용됩니다.

본 소프트웨어는 NetApp에 의해 '있는 그대로' 제공되며 상품성 및 특정 목적에의 적합성에 대한 명시적 또는 묵시적 보증을 포함하여(이에 제한되지 않음) 어떠한 보증도 하지 않습니다. NetApp은 대체품 또는 대체 서비스의 조달, 사용 불능, 데이터 손실, 이익 손실, 영업 중단을 포함하여(이에 국한되지 않음), 이 소프트웨어의 사용으로 인해 발생하는 모든 직접 및 간접 손해, 우발적 손해, 특별 손해, 징벌적 손해, 결과적 손해의 발생에 대하여 그 발생 이유, 책임론, 계약 여부, 엄격한 책임, 불법 행위(과실 또는 그렇지 않은 경우)와 관계없이 어떠한 책임도 지지 않으며, 이와 같은 손실의 발생 가능성이 통지되었다 하더라도 마찬가지입니다.

NetApp은 본 문서에 설명된 제품을 언제든지 예고 없이 변경할 권리를 보유합니다. NetApp은 NetApp의 명시적인 서면 동의를 받은 경우를 제외하고 본 문서에 설명된 제품을 사용하여 발생하는 어떠한 문제에도 책임을 지지 않습니다. 본 제품의 사용 또는 구매의 경우 NetApp에서는 어떠한 특허권, 상표권 또는 기타 지적 재산권이 적용되는 라이선스도 제공하지 않습니다.

본 설명서에 설명된 제품은 하나 이상의 미국 특허, 해외 특허 또는 출원 중인 특허로 보호됩니다.

제한적 권리 표시: 정부에 의한 사용, 복제 또는 공개에는 DFARS 252.227-7013(2014년 2월) 및 FAR 52.227-19(2007년 12월)의 기술 데이터-비상업적 품목에 대한 권리(Rights in Technical Data -Noncommercial Items) 조항의 하위 조항 (b)(3)에 설명된 제한사항이 적용됩니다.

여기에 포함된 데이터는 상업용 제품 및/또는 상업용 서비스(FAR 2.101에 정의)에 해당하며 NetApp, Inc.의 독점 자산입니다. 본 계약에 따라 제공되는 모든 NetApp 기술 데이터 및 컴퓨터 소프트웨어는 본질적으로 상업용이며 개인 비용만으로 개발되었습니다. 미국 정부는 데이터가 제공된 미국 계약과 관련하여 해당 계약을 지원하는 데에만 데이터에 대한 전 세계적으로 비독점적이고 양도할 수 없으며 재사용이 불가능하며 취소 불가능한 라이선스를 제한적으로 가집니다. 여기에 제공된 경우를 제외하고 NetApp, Inc.의 사전 서면 승인 없이는 이 데이터를 사용, 공개, 재생산, 수정, 수행 또는 표시할 수 없습니다. 미국 국방부에 대한 정부 라이선스는 DFARS 조항 252.227-7015(b)(2014년 2월)에 명시된 권한으로 제한됩니다.

상표 정보

NETAPP, NETAPP 로고 및 <http://www.netapp.com/TM>에 나열된 마크는 NetApp, Inc.의 상표입니다. 기타 회사 및 제품 이름은 해당 소유자의 상표일 수 있습니다.