



## 针对卷脱机情况执行诊断操作 Active IQ Unified Manager 9.9

NetApp  
April 05, 2024

# 目录

- 针对卷脱机情况执行诊断操作..... 1
  - 开始之前..... 1
  - 关于此任务..... 1
  - 选项..... 1
  - 确定卷是否因其主机节点已关闭而脱机..... 1
  - 确定卷是否因节点关闭而脱机及其 SVM 是否已停止..... 2
  - 确定卷是否因聚合中的磁盘损坏而脱机..... 3

# 针对卷脱机情况执行诊断操作

导航到报告为脱机的卷的 "Volume/Health" 详细信息页面后，您可以搜索追加信息以帮助诊断卷脱机情况。

## 开始之前

您必须具有操作员，应用程序管理员或存储管理员角色。

## 关于此任务

如果报告脱机的卷未被有意脱机，则该卷可能会因为多种原因脱机。

从脱机卷的卷 / 运行状况详细信息页面开始，您可以导航到其他页面和窗格以确认或消除可能的原因：

## 选项

- 单击 \* 卷 / 运行状况 \* 详细信息页面链接，确定卷是否因其主机节点已关闭以及存储故障转移到其 HA 对配对节点也失败而脱机。

请参见 [确定卷脱机情况是否是由已关闭的节点引起的](#)。

- 单击 \* 卷 / 运行状况 \* 详细信息页面链接，确定卷是否已脱机，其主机 Storage Virtual Machine （SVM）是否因托管此 SVM 根卷的节点已关闭而停止。

请参见 [确定卷是否因节点关闭而脱机以及 SVM 是否已停止](#)。

- 单击 \* 卷 / 运行状况 \* 详细信息页面链接，确定卷是否因主机聚合中的磁盘损坏而脱机。

请参见 [确定卷是否因聚合中的磁盘损坏而脱机](#)。

## 确定卷是否因其主机节点已关闭而脱机

您可以使用 Unified Manager Web UI 确认或消除卷因主机节点关闭而脱机以及存储故障转移到其 HA 对配对节点失败的可能性。

### 开始之前

您必须具有操作员，应用程序管理员或存储管理员角色。

### 关于此任务

要确定卷脱机情况是否是由于托管节点故障以及后续存储故障转移失败而导致的，请执行以下操作：


## 步骤

1. 在脱机卷的 \* 卷 / 运行状况 \* 详细信息页面的 \* 相关设备 \* 窗格中，找到并单击 SVM 下显示的超文本链接。


Storage VM/ 运行状况详细信息页面显示有关脱机卷的托管 Storage Virtual Machine （ SVM ） 的信息。

2. 在 \* Storage VM / Health\* 详细信息页面的 \* 相关设备 \* 窗格中，找到并单击卷下显示的超文本链接。

" 运行状况：所有卷 " 视图显示一个表，其中包含有关 SVM 托管的所有卷的信息。

3. 在 \* 运行状况：所有卷 \* 查看状态列标题上，单击筛选器符号 ，然后选择 \* 脱机 \* 选项。

仅会列出处于脱机状态的 SVM 卷。

4. 在\*运行状况：所有卷\*视图中、单击网格符号 ，然后选择 \* 集群节点 \* 选项。

您可能需要滚动网格选择框以找到 \* 集群节点 \* 选项。

集群节点列将添加到卷清单中，并显示托管每个脱机卷的节点的名称。

5. 在 \* 运行状况：所有卷 \* 视图中，找到脱机卷的列表，然后在其集群节点列中单击其托管节点的名称。

集群 / 运行状况详细信息页面上的节点选项卡显示托管节点所属的 HA 节点对的状态。托管节点的状态以及任何集群故障转移操作是否成功将显示在屏幕中。

## 完成后

确认由于主机节点已关闭且存储故障转移到 HA 对配对节点失败而导致卷脱机情况存在后，请联系相应的管理员或操作员以手动重新启动已关闭的节点并修复存储故障转移问题。

## 确定卷是否因节点关闭而脱机及其 **SVM** 是否已停止

您可以使用 Unified Manager Web UI 确认或消除卷脱机的可能性，因为托管该 SVM 根卷的节点已关闭，导致其主机 Storage Virtual Machine （ SVM ） 停止。

## 开始之前

您必须具有操作员，应用程序管理员或存储管理员角色。



## 关于此任务

要确定卷脱机情况是否是由于托管此 SVM 根卷的节点已关闭而导致其主机 SVM 停止的，请执行以下操作：

## 步骤

1. 在脱机卷的 \* 卷 / 运行状况 \* 详细信息页面的 \* 相关设备 \* 窗格中，找到并单击 SVM 下显示的超文本链接。

Storage VM/ 运行状况详细信息页面会显示托管 SVM 的 "Running" 或 "s已加注" 状态。如果 SVM 状态为 running，则卷脱机情况不是由托管此 SVM 根卷的节点关闭所致。

2. 如果 SVM 状态为 stopped，则单击 \* 查看 SVM\* 以进一步确定要停止的托管 SVM 的发生原因。
3. 在\*运行状况：所有Storage VM\* viewSVM列标题上、单击筛选器符号  然后键入已停止的 SVM 的名称。  
该 SVM 的信息显示在一个表中。
4. 在 \* 运行状况：所有 Storage VM\* 视图中，单击  然后选择 \* 根卷 \* 选项。  
根卷列将添加到 SVM 清单中，并显示已停止 SVM 的根卷的名称。
5. 在根卷列中，单击根卷的名称以显示该卷的 \* 存储 VM / 运行状况 \* 详细信息页面。  
如果 SVM 根卷的状态为（联机），则不会因为托管该 SVM 根卷的节点已关闭而导致原始卷脱机。
6. 如果SVM根卷的状态为(脱机)、则在SVM根卷的\*卷/运行状况\*详细信息页面的\*相关设备\*窗格中、找到并单击聚合下显示的超文本链接。
7. 在聚合的 \* 聚合 / 运行状况 \* 详细信息页面的 \* 相关设备 \* 窗格中，找到并单击节点下显示的超文本链接。  
集群 / 运行状况详细信息页面上的节点选项卡显示 SVM 根卷的托管节点所属的 HA 节点对的状态。节点的状态将显示在屏幕中。

## 完成后

确认卷脱机情况是由该卷的主机 SVM 脱机状况引起的，而该状况本身是由托管该 SVM 根卷的节点关闭引起的，然后，请与相应的管理员或操作员联系以手动重新启动已关闭的节点。

## 确定卷是否因聚合中的磁盘损坏而脱机

您可以使用 Unified Manager Web UI 确认或消除卷脱机的可能性，因为 RAID 磁盘问题已使其主机聚合脱机。

## 开始之前

您必须具有操作员，应用程序管理员或存储管理员角色。

## 关于此任务

要确定卷脱机情况是否是由使托管聚合脱机的 RAID 磁盘问题引起的，请执行以下操作：

## 步骤

1. 在 \* 卷 / 运行状况 \* 详细信息页面的 \* 相关设备 \* 窗格中，找到并单击聚合下显示的超文本链接。  
聚合 / 运行状况详细信息页面显示托管聚合的联机或脱机状态。如果聚合状态为联机，则 RAID 磁盘问题不是要脱机的卷的发生原因。
2. 如果聚合状态为脱机，则单击 \* 磁盘信息 \*，并在 \* 磁盘信息 \* 选项卡上的 \* 事件 \* 列表中查找损坏的磁盘事件。
3. 要进一步确定损坏的磁盘，请单击 \* 相关设备 \* 窗格中节点下显示的超文本链接。

此时将显示集群 / 运行状况详细信息页面。

4. 单击 \* 磁盘 \*，然后在 \* 筛选器 \* 窗格中选择 \* 已断开 \* 以列出处于断开状态的所有磁盘。

如果处于断开状态的磁盘导致主机聚合处于脱机状态，则聚合的名称将显示在受影响的聚合列中。

## 完成后

确认卷脱机情况是由损坏的 RAID 磁盘以及由此导致的主机聚合脱机引起的，请联系相应的管理员或操作员，手动更换损坏的磁盘并将聚合重新联机。

## 版权信息

版权所有 © 2024 NetApp, Inc.。保留所有权利。中国印刷。未经版权所有者事先书面许可，本文档中受版权保护的任何部分不得以任何形式或通过任何手段（图片、电子或机械方式，包括影印、录音、录像或存储在电子检索系统中）进行复制。

从受版权保护的 NetApp 资料派生的软件受以下许可和免责声明的约束：

本软件由 NetApp 按“原样”提供，不含任何明示或暗示担保，包括但不限于适销性以及针对特定用途的适用性的隐含担保，特此声明不承担任何责任。在任何情况下，对于因使用本软件而以任何方式造成的任何直接性、间接性、偶然性、特殊性、惩罚性或后果性损失（包括但不限于购买替代商品或服务；使用、数据或利润方面的损失；或者业务中断），无论原因如何以及基于何种责任理论，无论出于合同、严格责任或侵权行为（包括疏忽或其他行为），NetApp 均不承担责任，即使已被告知存在上述损失的可能性。

NetApp 保留在不另行通知的情况下随时对本文档所述的任何产品进行更改的权利。除非 NetApp 以书面形式明确同意，否则 NetApp 不承担因使用本文档所述产品而产生的任何责任或义务。使用或购买本产品不表示获得 NetApp 的任何专利权、商标权或任何其他知识产权许可。

本手册中描述的产品可能受一项或多项美国专利、外国专利或正在申请的专利的保护。

有限权利说明：政府使用、复制或公开本文档受 DFARS 252.227-7013（2014 年 2 月）和 FAR 52.227-19（2007 年 12 月）中“技术数据权利 — 非商用”条款第 (b)(3) 条规定的限制条件的约束。

本文档中所含数据与商业产品和/或商业服务（定义见 FAR 2.101）相关，属于 NetApp, Inc. 的专有信息。根据本协议提供的所有 NetApp 技术数据和计算机软件具有商业性质，并完全由私人出资开发。美国政府对这些数据的使用权具有非排他性、全球性、受限且不可撤销的许可，该许可既不可转让，也不可再许可，但仅限在与交付数据所依据的美国政府合同有关且受合同支持的情况下使用。除本文档规定的情形外，未经 NetApp, Inc. 事先书面批准，不得使用、披露、复制、修改、操作或显示这些数据。美国政府对国防部的授权仅限于 DFARS 的第 252.227-7015(b)（2014 年 2 月）条款中明确的权利。

## 商标信息

NetApp、NetApp 标识和 <http://www.netapp.com/TM> 上所列的商标是 NetApp, Inc. 的商标。其他公司和产品名称可能是其各自所有者的商标。