



# **SVM**清单报告自定义

## OnCommand Unified Manager 9.5

NetApp  
December 20, 2023

This PDF was generated from <https://docs.netapp.com/zh-cn/oncommand-unified-manager-95/online-help/task-customizing-the-svm-inventory-report-to-display-a-list-of-svms-reaching-maximum-volume-limit.html> on December 20, 2023. Always check docs.netapp.com for the latest.

# 目录

- SVM清单报告自定义 ..... 1
  - 自定义SVM清单报告以显示达到最大卷限制的SVM列表 ..... 1
  - 自定义SVM清单报告以显示已停止SVM的列表 ..... 2

# SVM清单报告自定义

您可以创建SVM清单报告来分析卷信息并查看整体运行状况和存储可用性。例如，您可以创建报告来显示达到最大卷数的 SVM 并分析已停止的 SVM。





## 自定义SVM清单报告以显示达到最大卷限制的SVM列表

您可以自定义SVM清单报告以显示达到卷上限的SVM列表、方法是按递增顺序对卷进行排序。

### 关于此任务

您也可以通过转到报告页面并单击相应报告的\*运行报告\*来执行此任务。

### 步骤

1. 要删除按集群分组、请执行以下步骤：
  - a. 单击需要取消分组的列。
  - b. 单击  图标。
  - c. 选择\*组\*>\*删除内部组\*。
2. 要筛选不具有无限允许卷的SVM、请单击\*允许的最大卷\*列、然后通过单击打开\*筛选器\*对话框  图标。
3. 在\*数据类型\*字段中、选择\*字符串\*并单击\*确定\*。
4. 从\*条件\*下拉列表中、选择\*不等于\*。
5. 单击\*选择值\*并选择\*无限制\*。
6. 要添加新的计算列、请执行以下步骤：
  - a. 选择一列、然后单击  图标、然后选择\*列\*>\*新计算列\*。
  - b. 在\*新建计算列\*对话框中、键入 Available Volume 在\*列标签\*字段中。
  - c. 从选择类别列表中、选择\*数学\*。
  - d. 从\*选择功能\*下拉列表中、选择\*高级\*。
  - e. 在\*输入表达式\*字段中、键入 `[maximumVolumes]-[volumeCount]`。
  - f. 单击 \* 确定 \*。
7. 要按升序对SVM进行排序、请单击\*可用卷\*列、然后单击  图标。
8. 选择\*筛选器\*>\*顶部/底部N\*。
9. 在\*顶部/底部N\*对话框中、从\*筛选器\*字段中选择\*底部N\*、然后在文本字段中输入值。
10. 单击 \* 确定 \*。


# 自定义SVM清单报告以显示已停止SVM的列表

您可以自定义SVM清单报告以显示已停止SVM的列表。此报告将按状态筛选SVM。

## 关于此任务

您也可以通过转到报告页面并单击相应报告的\*运行报告\*来执行此任务。

## 步骤

1. 要按状态筛选SVM、请单击\*状态\*列、然后通过单击打开\*筛选器\*对话框  图标。
2. 从\*条件\*列表中、选择\*等于\*。
3. 单击\*选择值\*并选择\*已停止\*。
4. 单击 \* 确定 \*。

## 版权信息

版权所有 © 2023 NetApp, Inc.。保留所有权利。中国印刷。未经版权所有者事先书面许可，本文档中受版权保护的任何部分不得以任何形式或通过任何手段（图片、电子或机械方式，包括影印、录音、录像或存储在电子检索系统中）进行复制。

从受版权保护的 NetApp 资料派生的软件受以下许可和免责声明的约束：

本软件由 NetApp 按“原样”提供，不含任何明示或暗示担保，包括但不限于适销性以及针对特定用途的适用性的隐含担保，特此声明不承担任何责任。在任何情况下，对于因使用本软件而以任何方式造成的任何直接性、间接性、偶然性、特殊性、惩罚性或后果性损失（包括但不限于购买替代商品或服务；使用、数据或利润方面的损失；或者业务中断），无论原因如何以及基于何种责任理论，无论出于合同、严格责任或侵权行为（包括疏忽或其他行为），NetApp 均不承担责任，即使已被告知存在上述损失的可能性。

NetApp 保留在不另行通知的情况下随时对本文档所述的任何产品进行更改的权利。除非 NetApp 以书面形式明确同意，否则 NetApp 不承担因使用本文档所述产品而产生的任何责任或义务。使用或购买本产品不表示获得 NetApp 的任何专利权、商标权或任何其他知识产权许可。

本手册中描述的产品可能受一项或多项美国专利、外国专利或正在申请的专利的保护。

有限权利说明：政府使用、复制或公开本文档受 DFARS 252.227-7013（2014 年 2 月）和 FAR 52.227-19（2007 年 12 月）中“技术数据权利 — 非商用”条款第 (b)(3) 条规定的限制条件的约束。

本文档中所含数据与商业产品和/或商业服务（定义见 FAR 2.101）相关，属于 NetApp, Inc. 的专有信息。根据本协议提供的所有 NetApp 技术数据和计算机软件具有商业性质，并完全由私人出资开发。美国政府对这些数据的使用权具有非排他性、全球性、受限且不可撤销的许可，该许可既不可转让，也不可再许可，但仅限在与交付数据所依据的美国政府合同有关且受合同支持的情况下使用。除本文档规定的情形外，未经 NetApp, Inc. 事先书面批准，不得使用、披露、复制、修改、操作或显示这些数据。美国政府对国防部的授权仅限于 DFARS 的第 252.227-7015(b)（2014 年 2 月）条款中明确的权利。

## 商标信息

NetApp、NetApp 标识和 <http://www.netapp.com/TM> 上所列的商标是 NetApp, Inc. 的商标。其他公司和产品名称可能是其各自所有者的商标。