



## 管理叢集安全目標 Active IQ Unified Manager 9.9

NetApp  
December 15, 2023

This PDF was generated from <https://docs.netapp.com/zh-tw/active-iq-unified-manager-99/health-checker/reference-cluster-compliance-categories.html> on December 15, 2023. Always check [docs.netapp.com](https://docs.netapp.com) for the latest.

# 目錄

管理叢集安全目標 .....	1
正在評估哪些安全性準則 .....	1
不合法規的意義 .....	5
檢視高層叢集安全性狀態 .....	5
檢視叢集和SVM的詳細安全狀態 .....	5
檢視可能需要軟體或韌體更新的安全性事件 .....	6
檢視如何在所有叢集上管理使用者驗證 .....	6
檢視所有磁碟區的加密狀態 .....	7
檢視所有作用中的安全事件 .....	7
新增安全性事件的警示 .....	8
停用特定的安全性事件 .....	9
安全事件 .....	9

# 管理叢集安全目標

Unified Manager提供儀表板、可根據ONTAP 《\_ NetApp ONTAP 資訊安全強化指南》（英文）中所定義的各項建議、識別您的叢集、儲存虛擬機器（SVM）和磁碟區的安全程度。

安全儀表板的目標是顯示ONTAP 任何不符合NetApp建議準則的領域、以便您修正這些潛在問題。在大多數情況ONTAP 下、您都會使用「功能不全系統管理程式」或ONTAP 「功能不全的CLI」來修正問題。您的組織可能不會遵循所有建議、因此在某些情況下、您不需要進行任何變更。

請參閱 "[《NetApp ONTAP 資訊安全強化指南》（英文） 9](#)"（TR-4569）、以取得詳細建議與解決方案。

除了報告安全狀態之外、Unified Manager也會針對任何違反安全性的叢集或SVM產生安全性事件。您可以在「事件管理」資源清冊頁面中追蹤這些問題、也可以設定這些事件的警示、以便在發生新的安全事件時通知儲存管理員。

## 正在評估哪些安全性準則

一般而ONTAP 言、我們會根據《\_ NetApp資訊安全強化指南ONTAP 》（英文）中所定義的各項建議、評估您的VMware叢集、儲存虛擬機器（SVM）和磁碟區的安全性條件。

部分安全性檢查包括：

- 叢集是否使用安全驗證方法、例如SAML
- 對等叢集的通訊是否已加密
- 儲存VM是否已啟用稽核記錄
- 您的磁碟區是否已啟用軟體或硬體加密

請參閱法規遵循類別和的主題 "[《NetApp ONTAP 資訊安全強化指南》（英文） 9](#)" 以取得詳細資訊。



從該平台回報的升級事件Active IQ 也被視為安全事件。這些事件可識別解決方案需要您升級ONTAP 的問題、包括軟體、節點韌體或作業系統軟體（如需安全性摘要報告）。這些事件不會顯示在「安全性」面板中、但可從「事件管理」目錄頁取得。

## 叢集規範類別

此表說明Unified Manager評估的叢集安全性法規遵循參數、NetApp建議、以及此參數是否會影響要抱怨或不抱怨的叢集整體判斷。

在叢集上使用不相容的SVM、將會影響叢集的法規遵循值。因此在某些情況下、您可能需要先修正SVM的安全性問題、然後才能將叢集安全性視為相容。

請注意、並非所有安裝都會顯示下列每個參數。例如、如果您沒有對等的叢集、或是在AutoSupport 叢集上停用了某些功能、AutoSupport 您就不會在UI頁面中看到叢集對等或是物件式HTTPS傳輸項目。

參數	說明	建議	影響叢集規範
全球FIPS	指出是否已啟用或停用全域FIPS（聯邦資訊處理標準）140-2相容模式。啟用FIPS時、會停用TLSv1和SSLv3、而且只允許使用TLSv1.1和TLSv1.2。	已啟用	是的
遠端登入	表示是否已啟用或停用對系統的遠端登入存取。NetApp建議使用安全Shell（SSH）進行安全遠端存取。	已停用	是的
不安全的SSH設定	指出SSH是否使用不安全的密碼、例如開頭為的密碼 *cbc。	否	是的
登入橫幅	表示存取系統的使用者是否已啟用或停用登入橫幅。	已啟用	是的
叢集對等	指出對等叢集之間的通訊是否已加密或未加密。必須在來源叢集和目的地叢集上設定加密、此參數才視為符合法規。	加密	是的
網路時間傳輸協定	指出叢集是否有一個或多個已設定的NTP伺服器。為了提供備援和最佳服務、NetApp建議您將至少三部NTP伺服器與叢集建立關聯。	已設定	是的
OCSP	指出ONTAP 在功能不適用OCSP（線上憑證狀態傳輸協定）的情況下、是否有應用程式在功能不適用的情況下進行通訊。列出不相容的應用程式。	已啟用	否
遠端稽核記錄	表示記錄轉送（Syslog）是否已加密或未加密。	加密	是的

參數	說明	建議	影響叢集規範
支援HTTPS傳輸AutoSupport	表示HTTPS是否作為預設傳輸傳輸傳輸傳輸傳輸傳輸傳輸傳輸傳輸協定、以傳送AutoSupport 不支援的消息給NetApp。	已啟用	是的
預設管理使用者	指出預設的管理使用者（內建）是啟用還是停用。NetApp建議鎖定（停用）任何不需要的內建帳戶。	已停用	是的
SAML使用者	表示是否已設定SAML。 ◦ SAML可讓您將多因素驗證（MFA）設定為單一登入的登入方法。	沒有建議	否
Active Directory使用者	指出是否已設定Active Directory。 ◦ Active Directory和LDAP是存取叢集的使用者偏好的驗證機制。	沒有建議	否
LDAP使用者	表示是否已設定LDAP。 ◦ Active Directory和LDAP是管理叢集的使用者優先使用的驗證機制、而不使用本機使用者。	沒有建議	否
憑證使用者	指出是否已將憑證使用者設定為登入叢集。	沒有建議	否
本機使用者	指出本機使用者是否已設定登入叢集。	沒有建議	否

## SVM法規遵循類別

本表說明Unified Manager評估的儲存虛擬機器（SVM）安全性法規遵循條件、NetApp建議、以及此參數是否影響SVM的整體判斷是否符合申訴。

參數	說明	建議	影響SVM法規遵循
稽核記錄	表示稽核記錄已啟用或停用。	已啟用	是的

參數	說明	建議	影響 <b>SVM</b> 法規遵循
不安全的SSH設定	指出SSH是否使用不安全的密碼、例如開頭為的密碼 cbc*。	否	是的
登入橫幅	指出是否為存取系統上SVM的使用者啟用或停用登入橫幅。	已啟用	是的
LDAP加密	指出LDAP加密是啟用還是停用。	已啟用	否
NTLM驗證	表示是否已啟用或停用NTLM驗證。	已啟用	否
LDAP有效負載簽署	指出LDAP有效負載簽署是否已啟用或停用。	已啟用	否
CHAP設定	指出CHAP是否已啟用或停用。	已啟用	否
Kerberos V5	指出是否已啟用或停用Kerberos V5驗證。	已啟用	否

## Volume法規遵循類別

下表說明Unified Manager評估的Volume加密參數、以判斷您磁碟區上的資料是否受到未獲授權使用者的適當保護。




請注意、磁碟區加密參數不會影響叢集或儲存VM是否符合法規要求。

參數	說明
軟體加密	顯示使用NetApp Volume Encryption (NVE) 或NetApp Aggregate Encryption (NAE) 軟體加密解決方案保護的磁碟區數量。
硬體加密	顯示使用NetApp儲存加密 (NSE) 硬體加密保護的磁碟區數量。
軟體與硬體已加密	顯示受軟體和硬體加密保護的磁碟區數目。
未加密	顯示未加密的磁碟區數目。

## 不合法規的意義

如果未ONTAP 符合根據《\_ NetApp資訊安全強化指南》（英文）中所定義的各項建議來評估的任何安全性條件、則叢集與儲存虛擬機器（SVM）將視為不合法規要求。此外、當任何SVM被標示為不相容時、叢集也會被視為不相容。

安全卡中的狀態圖示與其法規遵循相關、具有下列意義：

-  -參數設定為建議。
-  -參數未依建議進行設定。
-  -叢集上未啟用此功能、或參數未依建議進行設定、但此參數並不影響物件的符合性。

請注意、磁碟區加密狀態並不會影響叢集或SVM是否符合法規要求。

## 檢視高層叢集安全性狀態

Unified Manager儀表板上的「安全性」面板會根據您目前的檢視、顯示所有叢集或單一叢集的高層級安全性狀態。

### 步驟

1. 在左側導覽窗格中、按一下\*儀表板\*。
2. 視您要檢視所有受監控叢集或單一叢集的安全狀態而定、請選取\*所有叢集\*或從下拉式功能表中選取單一叢集。
3. 查看「安全性」面板以查看整體狀態。

此面板顯示：

- 過去24小時內收到的安全事件清單
  - 從每個事件到「事件詳細資料」頁面的連結
  - 可讓您在「事件管理」目錄頁面中檢視所有作用中安全性事件的連結
  - 叢集安全性狀態（相容或不相容的叢集數目）
  - SVM安全狀態（相容或不相容的SVM數量）
  - Volume加密狀態（加密或未加密的磁碟區數目）
4. 按一下面板頂端的向右箭頭、即可在「安全性」頁面中檢視安全性詳細資料。

## 檢視叢集和SVM的詳細安全狀態

「安全性」頁面會顯示所有叢集的高層安全性狀態、以及個別叢集的詳細安全性狀態。詳細的叢集狀態包括叢集法規遵循、SVM法規遵循及Volume加密法規遵循。

## 步驟

1. 在左側導覽窗格中、按一下\*儀表板\*。
2. 視您要檢視所有受監控叢集或單一叢集的安全狀態而定、請選取\*所有叢集\*或從下拉式功能表中選取單一叢集。
3. 按一下「安全性」面板中的向右箭頭。

「安全性」頁面會顯示下列資訊：

- 叢集安全性狀態（相容或不相容的叢集數目）
  - SVM安全狀態（相容或不相容的SVM數量）
  - Volume加密狀態（加密或未加密的磁碟區數目）
  - 每個叢集所使用的叢集驗證方法
4. 請參閱 "[《NetApp ONTAP 資訊安全強化指南》（英文）9](#)" 如需如何使所有叢集、SVM及Volume符合NetApp安全建議的指示。

## 檢視可能需要軟體或韌體更新的安全性事件

有些安全事件會影響「升級」的影響範圍。這些事件是Active IQ 從支援中心平台報告、可識別解決方案需要您升級ONTAP 的問題、包括軟體、節點韌體或作業系統軟體（如需安全性建議）。

### 開始之前

您必須具有「操作員」、「應用程式管理員」或「儲存管理員」角色。

### 關於這項工作

您可能想要針對其中的某些問題立即採取修正行動、但其他問題可能需要等到下次排定的維護作業才會發生。您可以檢視所有這些事件、並將其指派給可以解決問題的使用者。此外、如果您不想收到某些安全性升級事件的通知、此清單可協助您識別這些事件、以便停用這些事件。

## 步驟

1. 在左側導覽窗格中、按一下\*事件管理\*。

依預設、所有作用中（新增和已確認）事件都會顯示在「事件管理」目錄頁面上。

2. 從「View（檢視）」功能表中選取\*「Upgrade events（升級事件）」\*。

此頁面會顯示所有作用中的升級安全性事件。

## 檢視如何在所有叢集上管理使用者驗證

「安全性」頁面會顯示驗證每個叢集上使用者的類型、以及使用每種類型存取叢集的使用



者數量。這可讓您確認使用者驗證是否已依照組織的定義安全地執行。

## 步驟

1. 在左側導覽窗格中、按一下\*儀表板\*。
2. 在儀表板頂端、從下拉式功能表中選取\*所有叢集\*。
3. 按一下「安全性」面板中的向右箭頭、就會顯示「安全性」頁面。
4. 查看\*叢集驗證\*卡、查看使用每種驗證類型存取系統的使用者人數。
5. 檢視\*叢集安全性\*卡、以檢視驗證每個叢集上使用者的驗證機制。

## 結果

如果有些使用者使用不安全的方法存取系統、或使用NetApp不建議的方法、您可以停用此方法。

## 檢視所有磁碟區的加密狀態

您可以檢視所有磁碟區及其目前加密狀態的清單、以便判斷您磁碟區上的資料是否受到適當保護、不受未獲授權的使用者存取。

## 開始之前

您必須具有「操作員」、「應用程式管理員」或「儲存管理員」角色。

## 關於這項工作

可套用至磁碟區的加密類型包括：

- 軟體：使用NetApp Volume Encryption (NVE) 或NetApp Aggregate Encryption (NAE) 軟體加密解決方案進行保護的磁碟區。
- 硬體：使用NetApp儲存加密 (NSE) 硬體加密保護的磁碟區。
- 軟體與硬體：受軟體與硬體加密保護的磁碟區。
- 無-未加密的磁碟區。

## 步驟

1. 在左側導覽窗格中、按一下「儲存設備>\*磁碟區\*」。
2. 在「檢視」功能表中、選取「健全狀況」>「磁碟區加密」
3. 在「健全狀況：**Volume Encryption**」（磁碟區加密）檢視中、依「加密類型」欄位排序、或使用「篩選器」顯示具有特定加密類型或未加密的磁碟區（加密類型為「無」）。

## 檢視所有作用中的安全事件

您可以檢視所有作用中的安全性事件、然後將每個事件指派給可以解決問題的使用者。此

外、如果您不想接收某些安全性事件、此清單可協助您識別要停用的事件。

## 開始之前

您必須具有「操作員」、「應用程式管理員」或「儲存管理員」角色。

## 步驟

1. 在左側導覽窗格中、按一下\*事件管理\*。

依預設、「事件管理」目錄頁會顯示「新增」和「已確認」事件。

2. 從「View（檢視）」功能表中、選取「\* Active Security events（\*作用中的安全事件

此頁面會顯示過去7天內產生的所有「新增」和「已確認的安全性」事件。

## 新增安全性事件的警示

您可以設定個別安全事件的警示、就像Unified Manager收到的任何其他事件一樣。此外、如果您想要處理所有安全事件、並將電子郵件傳送給同一位人員、您可以建立單一警示、在觸發任何安全事件時通知您。

## 開始之前

您必須具有應用程式管理員或儲存管理員角色。

## 關於這項工作

以下範例說明如何為「已啟用的Telnet傳輸協定」安全性事件建立警示。如果將遠端存取設定為遠端管理存取、則會傳送警示至叢集。您可以使用相同的方法為所有安全性事件建立警示。

## 步驟

1. 在左側導覽窗格中、按一下\*儲存管理\*>\*警示設定\*。
2. 在「警示設定」頁面中、按一下「新增」。
3. 在「新增警示」對話方塊中、按一下「名稱」、然後輸入警示的名稱和說明。
4. 按一下\*資源\*、然後選取您要啟用此警示的叢集或叢集。
5. 按一下「事件」並執行下列動作：
  - a. 在「事件嚴重性」清單中、選取\*警告\*。
  - b. 在「Matching Event（相符事件）」清單中、選取「\* Telnet\* Protocol Enabled\*（\*啟用的
6. 按一下「動作」、然後在「警示這些使用者」欄位中選取接收警示電子郵件的使用者名稱。
7. 設定此頁面上的任何其他選項、以取得通知頻率、發出SNMP點選及執行指令碼。
8. 按一下「\* 儲存 \*」。

# 停用特定的安全性事件

預設會啟用所有事件。您可以停用特定事件、以防止為環境中不重要的事件產生通知。如果您想要繼續接收已停用的事件通知、您可以啟用這些事件。

## 開始之前

您必須具有應用程式管理員或儲存管理員角色。

## 關於這項工作

當您停用事件時、系統中先前產生的事件會標示為已過時、且不會觸發針對這些事件所設定的警示。當您啟用停用的事件時、這些事件的通知會從下一個監控週期開始產生。

## 步驟

1. 在左導覽窗格中、按一下\*儲存管理\*>\*事件設定\*。
2. 在「事件設定」頁面中、選擇下列其中一個選項來停用或啟用事件：

如果您想要...	然後執行此動作...
停用事件	<ol style="list-style-type: none"><li>1. 按一下*停用*。</li><li>2. 在「停用事件」對話方塊中、選取*警告*嚴重性。這是所有安全事件的類別。</li><li>3. 在「Matching Event（符合事件）」欄中、選取您要停用的安全性事件、然後按一下右箭頭、將這些事件移至「停用事件」欄。</li><li>4. 按一下*儲存並關閉*。</li><li>5. 確認您停用的事件顯示在「事件設定」頁面的清單檢視中。</li></ol>
啟用事件	<ol style="list-style-type: none"><li>1. 從停用事件清單中、選取您要重新啟用的事件或事件核取方塊。</li><li>2. 按一下「啟用」。</li></ol>

# 安全事件

安全事件可根據ONTAP 《\_ NetApp ONTAP 資訊安全強化指南》（英文）中定義的參數、提供有關VMware叢集、儲存虛擬機器（SVM）和磁碟區安全狀態的資訊。這些事件會通知您潛在的問題、以便您評估其嚴重性、並在必要時修正問題。

安全性事件會依來源類型分組、包括事件和陷阱名稱、影響層級和嚴重性。這些事件會出現在叢集和儲存VM事件類別中。

## 版權資訊

Copyright © 2023 NetApp, Inc. 版權所有。台灣印製。非經版權所有人事先書面同意，不得將本受版權保護文件的任何部分以任何形式或任何方法（圖形、電子或機械）重製，包括影印、錄影、錄音或儲存至電子檢索系統中。

由 NetApp 版權資料衍伸之軟體必須遵守下列授權和免責聲明：

此軟體以 NETAPP「原樣」提供，不含任何明示或暗示的擔保，包括但不限於有關適售性或特定目的適用性之擔保，特此聲明。於任何情況下，就任何已造成或基於任何理論上責任之直接性、間接性、附隨性、特殊性、懲罰性或衍生性損害（包括但不限於替代商品或服務之採購；使用、資料或利潤上的損失；或企業營運中斷），無論是在使用此軟體時以任何方式所產生的契約、嚴格責任或侵權行為（包括疏忽或其他）等方面，NetApp 概不負責，即使已被告知有前述損害存在之可能性亦然。

NetApp 保留隨時變本文所述之任何產品的權利，恕不另行通知。NetApp 不承擔因使用本文所述之產品而產生的責任或義務，除非明確經過 NetApp 書面同意。使用或購買此產品並不會在依據任何專利權、商標權或任何其他 NetApp 智慧財產權的情況下轉讓授權。

本手冊所述之產品受到一項（含）以上的美國專利、國外專利或申請中專利所保障。

有限權利說明：政府機關的使用、複製或公開揭露須受 DFARS 252.227-7013（2014 年 2 月）和 FAR 52.227-19（2007 年 12 月）中的「技術資料權利 - 非商業項目」條款 (b)(3) 小段所述之限制。

此處所含屬於商業產品和 / 或商業服務（如 FAR 2.101 所定義）的資料均為 NetApp, Inc. 所有。根據本協議提供的所有 NetApp 技術資料和電腦軟體皆屬於商業性質，並且完全由私人出資開發。美國政府對於該資料具有非專屬、非轉讓、非轉授權、全球性、有限且不可撤銷的使用權限，僅限於美國政府為傳輸此資料所訂合約所允許之範圍，並基於履行該合約之目的方可使用。除非本文另有規定，否則未經 NetApp Inc. 事前書面許可，不得逕行使用、揭露、重製、修改、履行或展示該資料。美國政府授予國防部之許可權利，僅適用於 DFARS 條款 252.227-7015(b)（2014 年 2 月）所述權利。

## 商標資訊

NETAPP、NETAPP 標誌及 <http://www.netapp.com/TM> 所列之標章均為 NetApp, Inc. 的商標。文中所涉及的所有其他公司或產品名稱，均為其各自所有者的商標，不得侵犯。